

## CARSI 用户资源访问指南（北大法宝版）

2022 年 11 月 16 日

1. 法宝支持电脑或手机访问，下面也将按照电脑、手机访问具体步骤进行介绍。

### 2. 电脑访问法宝

(1) 使用非校园 IP 地址打开浏览器，复制链接 <https://www.pkulaw.com/> 到浏览器，回车或点击进入北大法宝官网。



浏览器上方输入法宝链接

(2) 进入官网后，点击右上角的“登录”按钮进入登录页面。



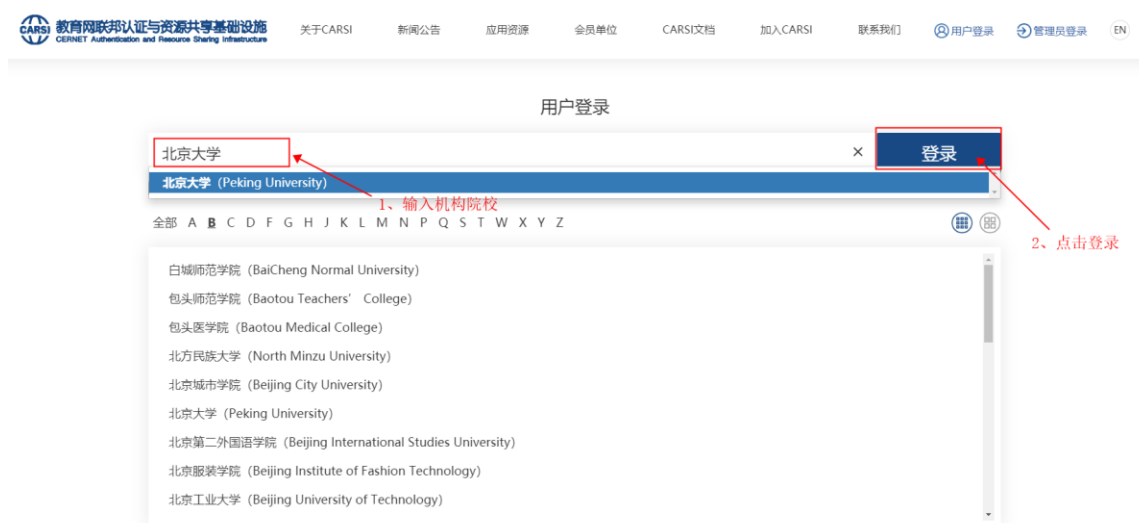
点击右上角的“登录”按钮

(3) 在登录页面点击“CARSI”按钮，通过CARSI登录。




点击右‘CARSI登录’按钮

（4）点击CARSI登录后会跳转至机构院校选择页面，选择您所在的机构或院校，如“北京大学”。



机构院校选择页面

（5）选择机构或院校后，会跳转至机构院校的账号密码输入页面，在该页面输入您的账号及密码即可。



账号登录 扫码登录

序号/职工号/北大邮箱/手机号

密码 忘记密码

☐ 记住账号

登录

1 输入账号密码

2 点击登录

服务热线: 010-62751023 Email: its@pku.edu.cn © 北京大学计算中心

账号密码输入

(6) 登录成功后展示当前用户所属机构，即为登录成功，用户可以浏览、下载资源。



登录成功显示

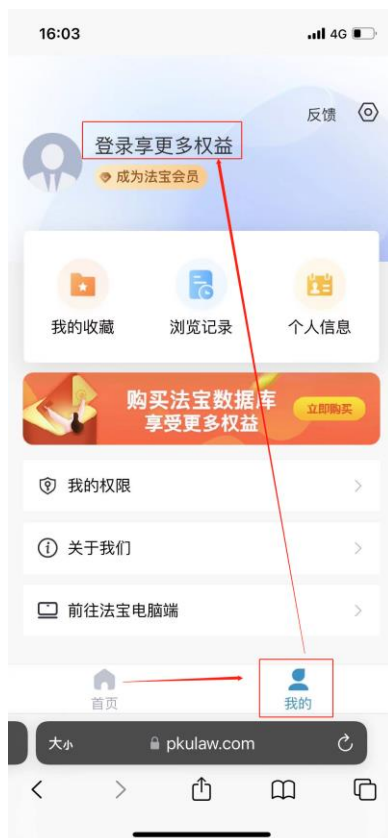
### 3. H5端访问法宝

（1）使用非校园IP地址，复制链接 <https://www.pkulaw.com/> 到浏览器或在微信内打开，点击进入北大法宝官网。



浏览器或微信打开链接

（2）进入官网后，点击“我的”，然后再点击左上角的“登录享受更多权益”按钮进入登录页面。



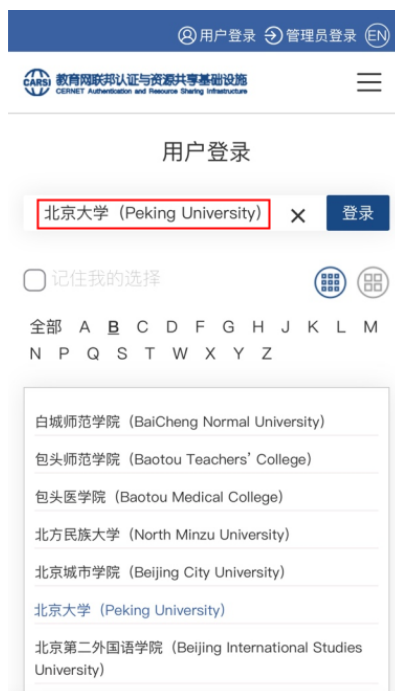
‘我的’左上角的‘登录’按钮

(3) 在登录页面点击“CARSI”按钮，通过CARSI登录。



点击左侧图标按钮

（4）点击CARS1登录后会跳转至机构院校选择页面，选择您所在的机构或院校，如“北京大学”。



机构院校选择页面

（5）选择机构或院校后，会跳转至机构院校的账号密码输入页面，在该页面输入您的账号及密码即可。



账号密码输入

（6）登录成功后展示当前用户所属机构，即为登录成功，用户可以浏览、下载资源。



登录成功